


Online Reservation (Preparations Beforehand)


- Have your vaccination coupon ready, and confirm vaccination coupon number and your name under the sections **circled in red** as shown below.


【Reference】 Vaccination Coupon Sample


接種券

券種	2	ワクチン接種	1	回目
請求先	大阪府大阪市		271004	
券番号	X---10---X			
氏名	MVVVVVVVVV 22 ^^^^^^AM			
				
XXXXXXXXXXXXXXXXXXXX				

診察したが接種できない場合

券種	1	予診のみ	1	回目
請求先	大阪府大阪市		271004	
券番号	X---10---X			
氏名	MVVVVVVVVV 22 ^^^^^^AM			
				
XXXXXXXXXXXXXXXXXXXX				

券種	2	ワクチン接種	2	回目
請求先	大阪府大阪市		271004	
券番号	X---10---X			
氏名	MVVVVVVVVV 22 ^^^^^^AM			
				
XXXXXXXXXXXXXXXXXXXX				

券種	1	予診のみ	2	回目
請求先	大阪府大阪市		271004	
券番号	X---10---X			
氏名	MVVVVVVVVV 22 ^^^^^^AM			
				
XXXXXXXXXXXXXXXXXXXX				

新型コロナウイルスワクチン 予防接種済証(臨時)
Certificate of Vaccination for COVID-19

1 回目	メーカー/Lot No. (シール貼付け)
接種年月日	
2021年 月 日	
接種場所	
2 回目	メーカー/Lot No. (シール貼付け)
接種年月日	
2021年 月 日	
接種場所	
氏名	MVVVVVVVVVV 22 ^^^^^^AM
住所	M-----22-----M
	M-----22-----M
	M-----22-----M
	M-----22-----M
	M-----22-----M
生年月日	XXXX年XX月XX日

大阪府大阪市長 松井 一郎

- Enter vaccination coupon number and your date of birth as shown below.

ログイン

接種券の接種券番号と生年月日(西暦8桁)でログインします。

メールアドレスを入力後、本人確認のメールをお送りいたしますので、メールの内容にしたがって、ご登録手続きを行ってください。

例) 1950年12月1日生まれの方のパスワード: 19501201

1

接種券番号

接種券番号 (ID)を入力

①Enter your vaccination coupon number.

2

パスワード

パスワード (Password)を入力

②Password is your date of birth in YYYY/MM/DD.
(e.g. If your birthday is on January 1, 1990,
please enter 8-digit password as **19900101**.)

3

➡ログイン

[パスワードを忘れた方はこちら](#)

③To Login, click here

Enter your email address as shown below. For reconfirmation, you must enter your email address twice.
※Your email is required for identification when making contact. It will be primarily used for purposes such as confirming your appointment details or to promptly notify you about appointment cancellation due to emergency cases such as natural disasters.

✉メールアドレスの登録

はじめに

Webサイトから新型コロナウイルスワクチンの接種予約を行うには、本人確認のためメールアドレスの登録が必要になります。

ご本人が受信できるメールアドレスを入力してください。
間違いがないことを確認して「確認メールを送信する」をクリックし、
入力頂いたメールアドレスに確認のメールを送信します。

①Enter your email address. To reconfirm, please enter your email address again in next space.

※Smartphone email account settings may block certain emails. If your email is set to receive from only known sources, please add the domain “v-yoyaku.jp” under your allow list.

メールアドレス送信

接種券番号	9876543212
生年月日	1990/01/01
1 メールアドレス ※	<input type="text"/>
メールアドレス(確認) ※	<input type="text"/>

2 [確認メールを送信する](#)

② To receive confirmation email, click here

• When there is a concentration of reservations being made, a “Wait Screen (turn waiting screen)” is shown as a transition for the reception screen. It is not an error. Please wait for the screen to change.

If you reload or press F5, your waiting time would be longer.

大阪市 新型コロナウイルスのワクチン接種予約について



受付の順番待ちをしています。このままお待ちください。（大阪市）

順番が来ましたら、受付画面に自動で切り替わります。

今回、予約が可能な方は、下記のとおりになります。いま一度ご確認ください。

（注意）再読み込み・F5キーを押されますと、待ち時間がより長くなることがあります。



Once the gauge is full, it would change to the log in page.

- The following screen will appear next. Then check your registered email address for a confirmation email.

【Reference】

✉メールアドレスに確認のメールを送信しました

メール受信確認

入力いただいたメールアドレスに確認のメールを送信しました。

受信したメールに記載されている内容に従って、手続きを進めてください。

30分以上経ってもメールが届かない場合、他のメールアドレスでお試してください。

また、合わせて以下の項目もご確認ください。

- メールソフトによっては自動的にごみ箱・迷惑メールフォルダに移動されている場合もありますのでご利用メールソフトの設定をご確認ください。
- スマートフォンのメールアドレスをご利用の場合、設定によりメールが受信できない場合がございます。指定受信設定をされている場合は、ドメイン"v-yoyaku.jp"を受信可能に設定してください。その他の設定も含め、各携帯電話会社にて迷惑メール設定のご案内がありますので、ご利用の通信会社の設定をご確認ください。
 - NTTドコモ→迷惑メール対策の設定一覧
 - au→迷惑Eメール防止方法
 - ソフトバンク→迷惑メールブロック設定方法

🔗 メールアドレスの入力に戻る

- Login again by clicking the URL (circled in red) provided in the confirmation email.

※このメールは 大阪市 新型コロナウイルスワクチン接種予約受付システムからメールアドレス確認のため送信しています。

接種券番号 : 9876543212 様

This is your vaccination coupon number.

新型コロナウイルスワクチン接種予約受付システムのご本人確認のために登録頂きましたメールアドレスに確認のメールをお届け致しました。

24時間以内に下記のURLを開いてログインしてください。

<https://○○○○○○○○○○○○○○○○○○○○>

You must click this URL within 24 hours of receiving confirmation email.

24時間を経過するとメールの確認は無効になります。
その場合は改めてメールアドレスを登録してください。

このメールは送信専用のメールアドレスから配信されています。
このメールへの返信はできませんのでご了承ください。

大阪市 新型コロナウイルスワクチン接種予約受付システム
<https://v-yoyaku.jp/271004-osaka>

- Enter again your vaccination coupon number and date of birth as shown below.

大阪市 新型コロナウイルスのワクチン接種予約について

このページはWebサイトで登録したメールアドレスでメールが受信できたかを確認するページです。

本人確認をする

本人確認をするには、**メールを受信してから24時間以内**に接種券（クーポン券）記載の接種券番号（または予約番号）と、生年月日(西暦8桁)を入力しログインします。
24時間を経過するとメールの確認は無効になります。その場合は改めてメールアドレスの登録を行ってください。

ログイン

接種券番号と、生年月日(西暦8桁)でログインします。

The login form consists of three main components: a coupon number input field, a password input field, and a login button. Each component is highlighted with a red circle and a number, and a blue callout box provides instructions.

- 1** 接種券番号: 接種券番号 (ID)を入力
①Enter your vaccination coupon number.
- 2** パスワード: パスワード (Password)を入力
②Password is your date of birth in YYYY/MM/DD.
(e.g. If your birthday is on January 1, 1990,
please enter 8-digit password as **19900101**.)
- 3** ログイン
③To Login, click here

- Enter your name as shown below.

コロナワクチン予約

アカウント情報変更

※印は必須入力です。

日中連絡の取りやすい電話番号をご入力ください。

1

お名前(※)

電話番号

パスワード変更

変更したパスワードを忘れた場合、市区町村の窓口への申請が必要です。

旧パスワード

新しいパスワードを入力してください。

同じパスワードを入力してください。

※Do not fill in this part.

2

登録する

①Enter your name here.

②To register, click here

8

- Login to “My Page”, and manage your vaccination appointment (reserve/change/cancel).
- For the meanings of all the important sections on this screen, please check the red text as shown below.

[コロナワクチン予約](#) [ワクチン予約](#) [マイページ](#) [ログアウト](#)

 **マイページ** **My Page**

Reserve/Change
予約・変更する

Cancel
予約を取り消す

予約状況 **Reservation Status**

接種券番号 9876543212

生年月日 : 1990/01/01

- 1回目のご予約 **Reservation for 1st Vaccination**
- 2回目のご予約 **Reservation for 2nd Vaccination**

アカウント情報 **Account Information**

Change Account Info.
アカウント情報変更

- Under your “My Page”, make first vaccination appointment.

コロナワクチン予約

📅 ワクチン予約

👤 マイページ

🚪 ログアウト

👤 マイページ

📅 予約・変更する

🗑️ 予約を取り消す

予約状況

接種券番号

9876543212

生年月日 : 1990/01/01

- 1 回目のご予約
- 2 回目のご予約

① To Reserve/Change, click here

アカウント情報

👤 アカウント情報変更

- Select your preferred vaccination site.

コロナワクチン予約

📅 ワクチン予約

👤 マイページ

🚪 ログアウト

📅 ワクチン予約

予約方法

1. 【接種会場を選択】ボタンを押して、接種会場を選んでください。

2. 【接種日時を選択】ボタンを押して、予約日時を選んでください。

3. 【予約登録に進む】ボタンを押して、予約を確定してください。

4. 予約完了画面で予約票をダウンロードしてください。

予約対象者

接種券番号

9876543212

生年月日 : 1990/01/01

接種会場

最初に接種会場を選択してください。希望日時での会場の絞り込みもこちらから行えます。

1

📅 接種会場を選択

接種日時

接種日時の選択・変更を行う場合はこちらから選択してください。接種会場を選択していない場合

📅 接種日時を選択

全ての選択を完了いただけましたら、こちらから予約登録へ進んでください。

👉 予約登録に進む

①For Vaccination Site Selection, click here
※ It will change to another screen where you can search for vaccination sites.

- Search for vaccination site and make your choice.

接種会場の検索

以前予約した接種会場

選択	接種会場名	住所	取り扱いワクチン
データはありません。			

接種会場を検索

1

接種会場名 (漢字)

部分検索が可能です

接種会場名 (全角カナ)

部分検索が可能です

区名

住所

日付指定

2

検索

検索条件を指定してください (最大100件)

3

① You can search by adding preferences/conditions.
※Filling in this section is not necessary when making search.

② To Search, click here

③ Check ☒ circle to select vaccination site.

選択	接種会場名	住所	取り扱いワクチン	Web予約受付会場
<input checked="" type="radio"/>	中央区区民センター	大阪府大阪市中央区中之島1丁目3-20	ファイザー	<input type="radio"/>
<input type="radio"/>	福島区区民センター	大阪府大阪市福島区吉野3丁目17-23	ファイザー	<input type="radio"/>
<input type="radio"/>	都島区区民センター	大阪府大阪市都島区中野町2丁目16-25	ファイザー	<input type="radio"/>
<input type="radio"/>	北区区民センター	大阪府大阪市北区扇町2丁目1-27	ファイザー	<input type="radio"/>

4件中1から4まで表示

4

この接種会場を予約

④ To confirm the selected vaccination site, click here

× : 本Webサイトにて予約受付不可

Web予約受付会場

先頭 前 1 次 最終

- Calendar screen will appear next. Please select your preferred date.

予約日時の選択

接種会場名

月表示

○ 余裕あり △ 空きあり × 空きなし

< 2021年5月 >

月	火	水	木	金
26	27	28	29	30
	○	×	昭和の日	△
3	4	5	6	7
憲法記念日	みどりの日	こどもの日	×	△
10	11	12	13	14
×	○	○	○	15
17	18	19	20	21
○	○	○	×	○
24	25	26	27	28
○	×	○	○	○
31	1	2	3	4
○	○	○	○	○
				5
				6
				7
				8
				9
				10
				11
				12
				13
				14
				15
				16
				17
				18
				19
				20
				21
				22
				23
				24
				25
				26
				27
				28
				29
				30
				31

① Select your preferred date by clicking.

- Please select your preferred time slot.

予約日時の選択

接種会場名

○ 余裕あり △ 空きあり × 空きなし

<2021年05月19日(水曜日)>

	00分～	15分～	30分～	45分～
09時	○	○	○	○
10時	○	○	○	○
11時	○	○	○	○
12時	○	○	○	○
13時	○	○	○	○
14時	○	○	○	○
15時	○	○	○	○
16時	○	○	○	○

②Select your preferred time slot by clicking.

- Confirmation screen will appear next to finalize your reservation.

ワクチン予約 予約登録

×

接種会場で予診となった場合、その予約（1回目または2回目）の「〇回目接種の予約を上記の内容に変更する」にチェックを入れて、予約を確定してください。

予約対象者

1人

Eligible Person(s) To Be Vaccinated

接種会場名

中央区区民センター

Vaccination Site Name

ワクチン種別

ファイザー

Vaccine Type

予約年月日

2021/05/19 15:15

Date & Time

接種券番号

9876543212

生年月日 : 1990/01/01

1 回目接種

☒ 1回目接種の予約を選択した内容で申し込む

2 回目接種

☐ 2回目接種の予約を選択した内容で申し込む

Finalize Reservation

Close Window

2

①Please check ☒ box for your 1st vaccination.
※Be careful not to check ☐ wrong box.

②To finalize, click here

- You have successfully completed your online reservation. Please check appointment details.

The screenshot shows a web interface for COVID-19 vaccination reservations. At the top, there is a dark green navigation bar with links for 'コロナワクチン予約' (COVID-19 Vaccine Reservation), '自ワクチン予約' (Self-Vaccine Reservation), 'マイページ' (My Page), and 'ログアウト' (Logout). Below this, a green banner with a person icon and the text '予約が完了しました' (Reservation is complete) is displayed. The main content area contains a table of reservation details:

予約対象者	1人
接種会場	中央区区民センター
ワクチン種別	ファイザー
予約日時	2021/05/19 15:15

Below the table, the following information is displayed:

接種券番号: 9876543212 生年月日: 1990/01/01 1回目

A blue button labeled '予約票を出力' (Print Reservation Ticket) is shown. A callout box points to this button with the text: 'For PDF copy of your appointment details, click here
※ You do not have to bring this to your vaccination site.'

At the bottom of the page, there is a blue button labeled 'マイページ' (My Page).

- If you need to make a change or cancel, please access your “My Page.”

コロナワクチン予約 自分のワクチン予約 マイページ ログアウト

マイページ

予約・変更する 予約を取り消す

予約状況

接種者ID: 43212 生年月日: 1990/01/01

接種センター

接種日時: 2021/06/16 15:15

ワクチン種別: ファイザー

予約票を出力する

2回目のご予約

接種会場: 中央区区民センター

ご予約日時: 2021/06/16 15:15

ワクチン種別: ファイザー

予約票を出力する

アカウント情報 アカウント情報変更

To change reservation, click here
※ Step-by-step process is the same as when you made your initial reservation.

To cancel reservation, click here